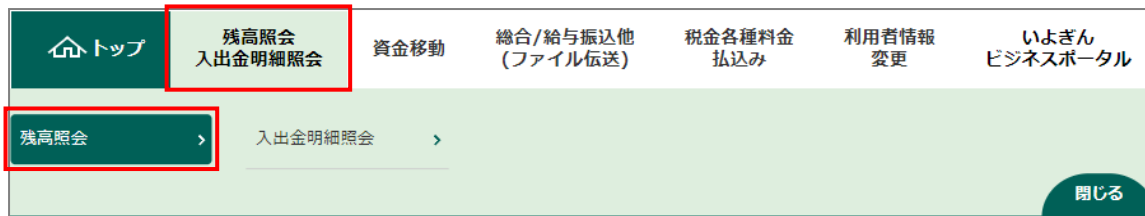


## (2) オンライン取引

### A. 残高照会

「代表口座」および「登録口座」の残高照会（現在残高、支払可能残高、前日残高および前月末残高）を行うことができます。

ア. メインメニュー「残高照会 入出金明細照会」→「残高照会」を選択してください。



イ. 「残高照会口座選択」画面が表示されますので、照会する口座を「選択」欄からチェックマーク「☒」で選択し、**照会**ボタンをクリックしてください。

トップ > 残高照会入出金明細照会 > 残高照会 2023年10月02日 14時33分21秒 CIBMAA01

### 残高照会口座選択

残高を照会する口座を選択します。口座は複数選択が可能です。  
照会する口座を選択して、「照会」ボタンを押してください。  
※利用権限のない支払元口座は表示されません。

全選択

表示順 指定なし

選択 必須	お取引店	科目	口座番号	口座名義人	口座コメント
<input checked="" type="checkbox"/>	本店営業部	普通	4625677	イビ-センターシティ	

表示順 指定なし

全選択

**照会**



**照会**ボタンを押すと、選択したチェックマーク「☒」が消えます。  
残高を照会中ですので、そのまましばらくお待ちください。

トップ > 残高照会入出金明細照会 > 残高照会 2023年10月02日 14時33分43秒 CIBMAA02

### 残高照会結果

残高照会の結果は以下の通りです。  
残高照会結果を印刷する場合は、「画面印刷」ボタンを押してください。

2023年10月02日 14時33分42秒時点の情報は、残高照会の基準年・月・日・時間が表示されます。

口座情報	口座名義人	残高	支払可能残高	前日残高	前月末残高
伊予銀行 本店営業部 普通 4625677	イビ-センターシティ	2,852,054円	2,852,054円	2,852,054円	2,852,054円
残高合計		2,852,054円	2,852,054円	2,852,054円	2,852,054円

2023年10月02日 14時33分42秒時点の情報は、

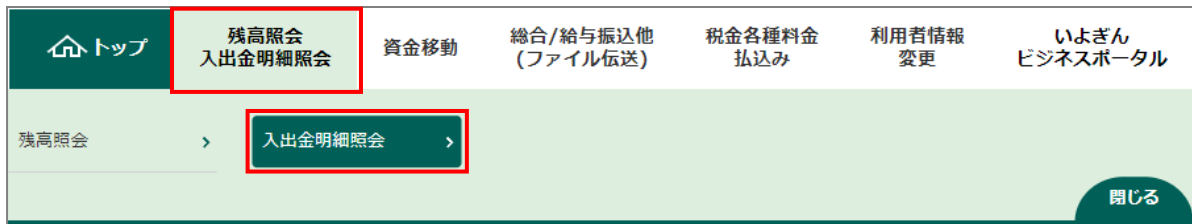
「残高照会結果」を印刷されるときは、**画面印刷**ボタンをクリックしてください。

画面印刷

## B. 入出金明細照会

「代表口座」および「登録口座」の取引明細照会を行うことができます。  
 なお、照会範囲は、最長過去11年間、かつ最大2000明細です。  
 ※ゼロプランは、過去40日間200明細の照会になります。

ア. メインメニュー「残高照会 入出金明細照会」→「入出金明細照会」を選択してください。



イ. 「入出金明細口座選択」画面が表示されますので、照会口座および照会範囲（日付／週／月）・照会明細（全明細／入金明細／支払明細）を指定のうえ、**照会**ボタンをクリックしてください。

トップ > 残高照会入出金明細照会 > 入出金明細照会 2023年10月02日 14時35分00秒 CIBMAC01

### 入出金明細口座選択

入出金明細を照会する口座を選択して、照会範囲・照会明細を指定してください。  
 範囲・明細を選択後、「照会」ボタンを押してください。

#### 入出金明細照会口座の選択

入出金明細を照会する口座を選択してください。  
 ※利用権限のない支払元口座は表示されません。

表示順 指定なし

選択	お取引店	科目	口座番号	口座名義人	口座コメント
<input checked="" type="radio"/>	本店営業部	普通	4625677	イビターセンタースイカイ	

表示順 指定なし

#### 入出金明細照会範囲の指定

入出金明細の照会範囲を下記より指定してください。

選択	指定方法	条件	説明
<input checked="" type="radio"/>	日付指定	開始日 2023年09月01日 終了日 2023年09月30日	指定した期間の明細が表示されます。 ※照会できる期間はご利用中のプランにより異なります。
<input type="radio"/>	週単位指定	当月第 2 週分	指定した週の明細が表示されます。
<input type="radio"/>	月単位指定	当月 分	指定した月の明細が表示されます。 ※照会できる期間はご利用中のプランにより異なります。

#### 照会明細の指定

照会明細を指定してください。  
 指定した照会範囲のうち、明細で絞り込んだ結果を表示します。

照会明細 ☒ 全明細 ☐ 入金明細 ☐ 支払明細

#### 差引残高の非表示選択

入出金明細に差引残高を表示しない場合は、チェックボックスにチェックを入れてください。

☐ 入出金明細の差引残高を非表示にする。

チェックをつけることで、差引残高を非表示にすることができます。

#### ！ ご注意事項

【全プラン共通】1日あたりの明細数が200明細を超える場合など、正常に照会できない場合がございます。その場合、お通帳にてご確認ください。  
 【Aプラン又はBプランをご利用中のお客さま】1回の照会あたり最大2,000明細まで照会できます。なお、遡って照会可能な期間はご契約いただいた時期により異なります。  
 【ゼロプランをご利用中のお客さま】1回の照会あたり200明細まで照会できます。照会日当日から最大約40日前の明細を照会できます。

**照会**

ウ、「入出金明細照会結果」画面が表示されます。

トップ > 残高照会入出金明細照会 > 入出金明細照会

2023年10月02日 14時36分10秒

CIBMAC02

## 入出金明細照会結果

入出金明細照会の結果は以下の通りです。  
入出金明細照会結果を印刷する場合は、「画面印刷」ボタンを押してください。

画面印刷

照会口座

入出金明細を照会した口座情報は以下の通りです。

銀行名	伊予銀行	科目	普通
お取引店	本店営業部	口座名義人	イビセターズインカイ
口座番号	4625677		

### 入出金明細照会の結果

入出金明細照会結果をファイル出力する場合は、「ファイル出力」ボタンを押してください。  
入出金明細照会結果を出力する場合は、「印刷」ボタンを押してください。

照会範囲	2023年09月01日 ~ 2023年09月30日		
照会明細	全明細	照会件数	2件
お払戻し金額合計	¥20,000	お預り金額合計	¥100,282

ファイル出力印刷

2023年10月02日 14時36分10秒時点の情報です。

年月日	摘要 1	摘要 2	お払戻し金額	お預り金額	差引残高
2023/09/04		カ)イビセターズインカイ	¥20,000		¥2,832,054
2023/09/04		ネトEBIントウカシヨウ		¥100,282	¥2,932,336

2023年10月02日 14時36分10秒時点の情報です。

ファイル出力印刷

戻る画面印刷

- ①画面印刷ボタンをクリックすると、画面イメージが印刷されます。  
※1 ページ 100 明細の印刷が可能です。  
100 明細を超える場合は、次へをクリックし、ページ毎に画面印刷ボタンをクリックして印刷を行います。
- ②ファイル出力ボタンをクリックすると、CSV形式のワークシートで明細データが出力されます。
- ③印刷ボタンをクリックすると、PDF ファイルで明細データが出力されます。(1 ページあたり 34 明細印刷可能です。)

## C. 資金移動

### 《！ご注意！》

オンライン取引の資金移動では、

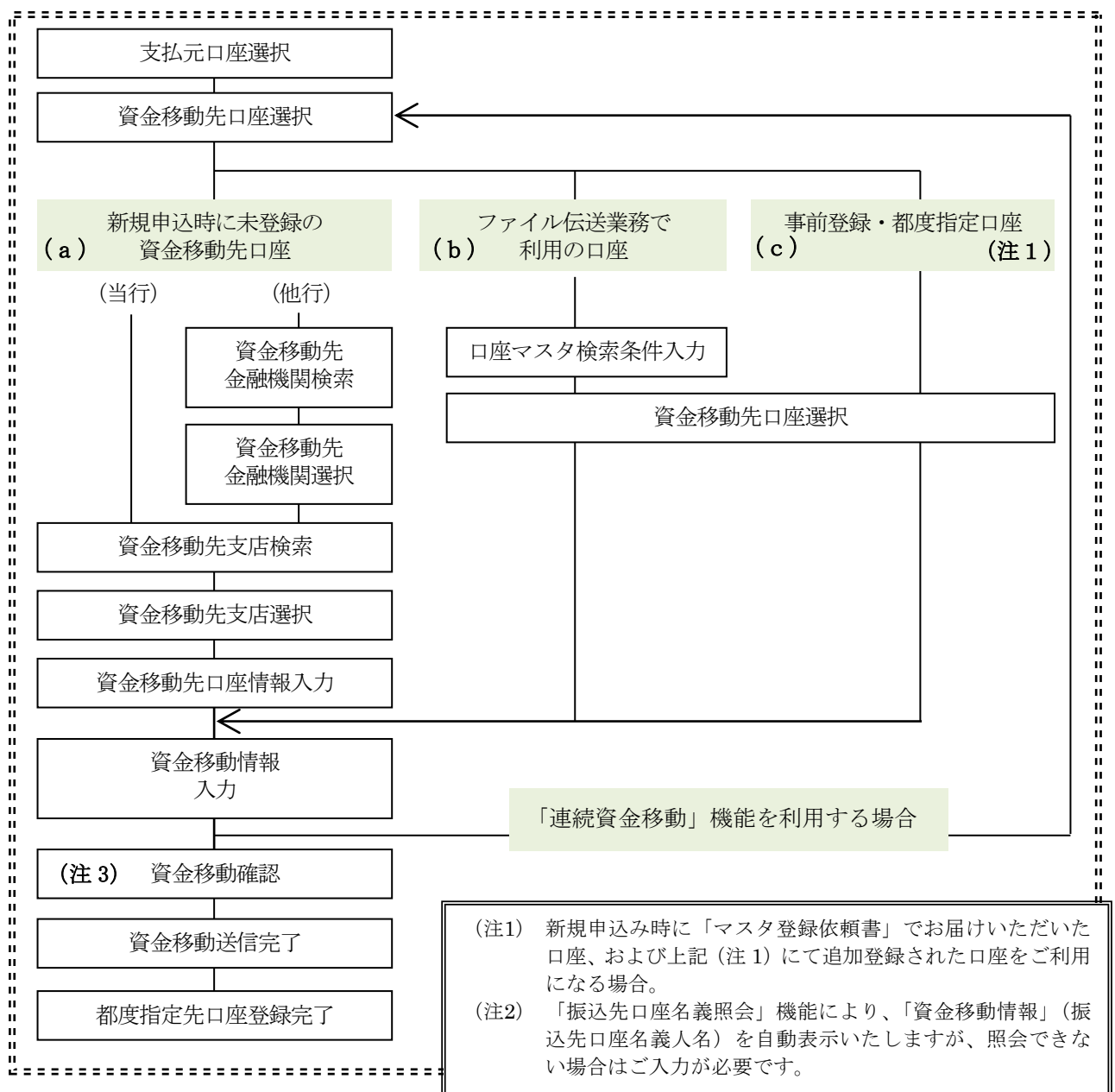
- 振込手数料は、振込取引の成立と同時に、支払元口座から引落します。
- 振込取引を行う際、「振込先口座名義人名」を自動表示します。

※自動表示された「振込先口座名義人名」をご確認のうえお取引してください。

※振込先金融機関・お取扱時間・その他の理由により自動表示できない場合があります。

※振込取引を行わないまま複数回「振込先口座名義人名」を自動表示された場合、自動表示機能がご利用いただけなくなりますのでご注意ください。万一ご利用いただけなくなった場合、お届けにより再度自動表示機能がご利用いただけます。

資金移動は、資金移動先口座の選択区分、および「連続」取引を行うか否かにより、つぎのような画面の流れをとります。



(a) 資金移動先口座が新規申込時に未登録の場合

ア. メインメニュー「資金移動」→「お取引」を選択してください。



イ. 「支払元口座選択」画面が表示されますので、支払元口座を選択し、「次へ」ボタンをクリックしてください。

トップ > 資金移動 > お取引 2023年06月13日 11時34分41秒 CIBMAH01

### 支払元口座選択

支払元口座を選択して、「次へ」ボタンを押してください。  
資金移動先口座を複数選択する場合は、「連続資金移動」ボタンを押してください。  
※利用権限のない支払元口座は表示されません。

表示順 指定なし ▼

選択	お取引店	科目	口座番号	口座名義人	口座コメント
<input checked="" type="radio"/>	本店営業部	普通	1234567	イセビ-センタースイツガイ	

表示順 指定なし ▼

「連続資金移動」(資金移動先を複数選択する場合)は、「連続資金移動」ボタンをクリックしてください。

次へ > 連続資金移動 >

該当を  
チェック

ウ. 「資金移動先口座選択」画面が表示されますので、「未登録の資金移動先口座を指定」で移動先口座が伊予銀行の場合は「当行口座の選択」他行の場合は「他行口座の検索」ボタンをクリックしてください。

トップ > 資金移動 > お取引 2023年06月13日 11時35分23秒 CIBMAH02

### 資金移動先口座選択

支払元口座選択 資金移動先口座選択 資金移動情報入力 資金移動確認 資金移動送信完了

資金移動先口座を選択します。

登録済みの口座から選択

資金移動先口座を選択して、「次へ」ボタンを押してください。  
登録されている口座を検索する場合は、「口座検索へ」ボタンを押してください。

口座情報をファイル出力 (CSV形式) する場合は、「ファイル出力」ボタンを押してください。

表示順 指定なし ▼

選択	金融機関名	支店名	科目	口座番号	口座名義人	登録区分	状態
<input type="radio"/>	三井住友銀行	船場支店	普通	8888888	〇)イセビ-センター	都度指定	
<input type="radio"/>	イオン銀行	アクアマリン支店	普通	9999999	フジ	都度指定	
<input type="radio"/>	伊予銀行	栗井支店	普通	9876543	〇)イセビ-センター	都度指定	

表示順 指定なし ▼

次へ >

未登録の資金移動先口座を指定

当行の資金移動先口座を指定する場合は、「当行口座の選択」ボタンを押してください。

他行の資金移動先口座を指定する場合は、「他行口座の検索」ボタンを押してください。

当行口座の選択 > 他行口座の検索 >

総合振込先/給与・貸与振込先口座から選択

ファイル伝送 (総合振込・給与振込等) で利用する口座マスタから資金移動先口座を選択する場合は、「口座マスタ検索へ」ボタンを押してください。

口座マスタ検索へ >

戻る

エ.「資金移動先金融機関検索」画面が表示されますので、つぎの順序で入金先金融機関名を検索してください。  
(当行口座の選択)を選択された場合は、金融機関選択は表示されず、支店検索画面が表示されます。)

- ①「金融機関種類」を、つぎのプルダウンメニューから選択します。
  - ・銀行・・・・・・・・都市銀行／地方銀行／第二地方銀行／外国銀行
  - ・信用金庫・・・・・・・・信金中央金庫／信用金庫
  - ・信用組合・商工中金・・商工組合中央金庫／信用組合
  - ・その他・・・・・・・・労働金庫／農協、ゆうちょ銀行等
- ② 50音表から、該当する金融機関の頭文字を選択します。  
例)「広島銀行」の場合・・・「ヒ」を選択

オ.「資金移動先金融機関選択」画面が表示されますので、カナ頭文字で複数選択された候補先から、該当の金融機関をラジオボタンで選択し、**次へ**ボタンをクリックしてください。

カ.「資金移動先支店検索」画面が表示されますので、該当する支店の頭文字を選択します。

例)「本店営業部」の場合・・・「ホ」を選択

支店名が「英数字」で開始される場合に使用します。  
例)「JR支店」の場合  
英数字 → 「J」

キ.「資金移動先支店選択」画面が表示されますので、カナ／英数頭文字で複数選択された候補先から、該当の支店名をラジオボタンで選択し、**次へ**ボタンをクリックしてください。

ク. 選択された金融機関名・支店名が「資金移動先口座情報入力」画面に表示されますので、「資金移動先科目」と「資金移動先口座番号」を入力したうえ、**次へ**ボタンをクリックしてください。

トップ > 資金移動 > お取引 2023年06月13日 11時48分15秒 CIBMAH07

### 資金移動先口座情報入力

支払元口座選択 **資金移動先口座選択** 資金移動情報入力 資金移動確認 資金移動送信完了

資金移動先口座の情報を入力して、「次へ」ボタンを押してください。

金融機関名	伊予銀行		
支店名	本店営業部		
資金移動先科目	<b>普通</b> ▼		
資金移動先口座番号	<b>必須</b>	2222222	半角数字7桁以内

< 戻る **次へ** >

「資金移動先科目」  
「普通」「当座」「貯蓄」の中から、  
プルダウンメニューでご選択ください。  
「資金移動先口座番号」  
「半角英数字」でご入力ください。

ケ. 「資金移動情報入力」画面が表示されますので、つぎの手順で入力を行ったうえ、**入力完了**ボタンをクリックしてください。

①「支払金額」  
「半角数字」でご入力ください。  
②「資金移動手数料」  
「当方負担」または「先方負担」を選択してください。  
③「資金移動指定日」  
お取引当日の日付が固定で表示されます。  
④「依頼人名」  
支払元口座名義以外を依頼人名として指定する場合は、本欄に「半角カナ英数字」でご入力ください。(任意項目)  
⑤「コメント欄」  
お取引内容に関するメモ情報などがある場合、本欄にご入力ください。「取引履歴照会」時に参照していただくことができます。(ご入力は任意です)

トップ > 資金移動 > お取引

### 資金移動情報入力

支払元口座選択 資金移動先口座選択

支払金額・手数料等を指定して、「入力完了」ボタンを押してください。

**支払元口座**

本店営業部  
普通 1234567  
イービーセンター・スインカイ

➔

**資金移動先口座** 都度指定

広島銀行 本店営業部  
普通 2222222

支払金額	<b>必須</b>	①	円 半角数字
資金移動手数料		<input checked="" type="radio"/> 当方負担 <input type="radio"/> 先方負担 ②	
資金移動指定日		2023年06月13日 ③	
依頼人名		イービーセンター・スインカイ ④	半角48文字以内 依頼人名は変更することができます。
コメント欄		⑤	全角15文字（半角30文字）以内

**！ ご注意事項**

ご依頼日当日の出金となります（振込先金融機関もしくは振込先口座によりましては当日入金とならない場合がありますのでご了承ください）。

依頼人名は、支払元口座の名義人以外の依頼名で振込を行う場合にご入力ください（半角カナ／英数字）。  
入力内容が振込先の入出金情報に表示されます。

コメント欄には、お取引内容に関するメモ情報をご入力いただくと取引履歴照会にて参照いただけます。

< 戻る クリア **入力完了** >

本欄の表示に関わらず、受取人さまの口座によりましては、即時入金としない場合がありますのでご注意ください。



コ、確認画面が表示されます。

《「振込先口座名義照会」により口座名義が照会できた場合》

「資金移動確認」画面が表示されるので、表示内容をご確認のうえ、「利用者確認暗証番号」および「ワンタイムパスワード」をご入力いただき、送信ボタンをクリックしてください。

トップ > 資金移動 > お取引 2023年06月13日 11:11

### 資金移動確認

支払元口座選択 > 資金移動先口座選択 > 資金移動情報入力 > **資金移動確認** > 資金移動完了

お取引の内容をご確認ください。  
カード型ハードトークンに入金先の口座番号を入力してください。  
よろしければ利用者確認暗証番号とカード型ハードトークンのワンタイムパスワードを入力して、「送信」ボタンをクリックしてください。

⚠️ 下記内容にて振込を行います。振込内容を再度ご確認ください。

**支払元口座**  
本店営業部  
普通 1234567  
イービター・インカイ

➔

**資金移動先口座**  
広島銀行 本店営業部  
普通 2222222  
かんぽ

支払金額	10,000円
先方負担手数料	0円
資金移動金額	10,000円
資金移動手数料	330円
支払金額合計	10,330円

依頼人名 支払元口座の名義人と同じ

コメント欄

資金移動予定日 2023年06月13日

※資金移動先口座の「口座名義人」が自動表示されます。  
◎自動表示された名義人名を確認してください。

※支払金額・手数料の表示エリアです。  
◎「資金移動手数料」を「先方負担」とする場合の計算方法はつぎのとおりです。  
支払金額－先方負担手数料※1＝ 資金移動金額  
資金移動金額＋資金移動手数料※2＝ 支払金額合計

※1：お取引先(振込先)にご負担いただく建前で、支払金額から差引計算する手数料  
※2：「資金移動金額」を基準として、実際に引落される振込手数料

※翌営業日の取り扱いとなる場合にはメッセージが表示されます。  
⚠️ ご依頼の資金移動は01月12日のお取扱いとなります。  
確認の上、よろしければ、下に出てくる確認メッセージにチェック☑️をしてください。

☑️ 資金移動予定日を確認しました。

利用者確認暗証番号の認証が必要です。お間違えないように入力してください。  
資金移動先の口座番号をトークンに入力して、ワンタイムパスワードを生成してください。  
誤ったワンタイムパスワードを繰り返し入力すると、取引を行うことができません。  
取引中止となった場合は、管理者の方にロック解除を依頼してください。

利用者確認暗証番号 必須  半角英数4～9桁

ソフトウェアキーボード

ワンタイムパスワード 必須  半角数字8桁

3 を押して、資金移動先の口座番号7桁\*を入力し、OKを押してください。  
ワンタイムパスワードが生成されます。

※口座番号が7桁に満たない場合は、先頭に0を入力してください。

ハードトークンの「③」を押し、振込先の口座番号7桁を入力後「OK」を押すと表示される8桁の数字を「ワンタイムパスワード」欄に入力してください。

ご指定の取引は、合言葉の確認が必要です。  
誤った合言葉が連続して入力された場合、一定期間サービスがご利用いただけません。  
合言葉を失念した場合は、管理者の方に連絡して合言葉の初期化を依頼してください。

合言葉の質問 子供の初めての習い事は？

合言葉の答え 必須  全角30文字以内

1 ご注意事項

※【ご注意ください！！】  
上記の「資金移動予定日」が本日（受付日）と異なる場合は予約扱いとなります。  
なお「合計支払金額」は支払元口座から本日（受付日）引き落としさせていただきますので、ご注意ください。

戻る キャンセル **送信**

「振込先口座名義照会」で口座名義が照会できなかった場合は、資金移動確認前に「資金移動確認・名義人入力」画面（次頁）が表示されます。  
振込先の口座確認（金融機関・支店・科目・口座番号）を行ったうえで、口座名義の入力を行ってください。



《「振込先口座名義照会」で口座名義が照会できなかった場合》

〔資金移動先口座の「口座名義人」を入力してください。  
入力完了をクリックすると「資金移動確認」画面に遷移いたします。〕

トップ > 資金移動 > お取引 2023年06月13日 11時45分53秒 CIBMAH15

### 資金移動確認・名義人入力

支払元口座選択 資金移動先口座選択 資金移動情報入力 資金移動確認 資金移動送信完了

口座名義人を確認できませんでした。  
口座名義人を入力して、「入力完了」ボタンを押してください。

○ 資金移動先口座の確認ができませんでした。資金移動先の口座名義人を入力してください。（口座確認機能をご利用いただけない場合もございます）

支払元口座

本店営業部  
普通 1234567  
イービ-センターシステム

資金移動先口座

広島銀行 本店営業部  
普通 2222222

○ 資金移動先口座の確認ができませんでした。資金移動先の口座名義人を入力してください。（口座確認機能をご利用いただけない場合もございます）

必須

半角48文字以内

支払金額	10,000円	依頼人名	支払元口座の名義人と同じ
先方負担手数料	0円	コメント欄	
資金移動金額	10,000円	資金移動予定日	2023年06月13日
資金移動手数料	330円		
支払金額合計	10,330円		

戻る キャンセル **入力完了**

サ.「資金移動送信完了」画面が表示されますので、「資金移動予定日」「状態」（【正常終了】または【受付完了】と表示されること）および「受付番号」をご確認ください。

トップ > 資金移動 > お取引 2023年06月13日 11時46分01秒 CIBMAH10

### 資金移動送信完了

資金移動取引が完了しました。  
「都度指定先口座登録」ボタンを押すと訂正された口座名義人での書き登録が可能です。

画面印刷

データ情報

状態	正常終了
受付番号	233310XCP3VA19I
送信日時	2023年06月13日 11時46分01秒
利用者名	利用者 01

資金移動情報

支払元口座

伊予銀行 本店営業部  
普通 4625677  
イービ-センターシステム

資金移動先口座

広島銀行 本店営業部  
普通 2222222  
ｶｼﾏﾂ

支払金額	10,000円	依頼人名	支払元口座の名義人と同じ
先方負担手数料	0円	コメント欄	
資金移動金額	10,000円	資金移動予定日	2023年06月13日
資金移動手数料	330円		
10%対象 内消費税	330円		
支払金額合計	10,330円		

都度指定先口座登録

今回取引した都度指定の資金移動先口座を登録する場合は、「都度指定先口座登録」ボタンを押してください。

**都度指定先口座登録**

① **支払元口座選択画面へ**

翌営業日の取扱いとなる場合は、「受付完了」と表示されます。

インボイス情報（適格請求書記載要件）は、「資金移動」－「取引履歴の照会」よりご確認ください。

- ① そのままお取引を終了する場合は、**支払元口座選択画面へ**ボタンをクリックしてください。
- ② 今回入力した「資金移動先口座」の情報を登録しておく場合は、**都度指定先口座登録**ボタンを、クリックしてください。

トップ > 資金移動 > お取引 2023年06月13日 11時46分09秒 CIBMAH11

### 都度指定先口座登録完了

都度指定先口座の登録が完了しました。

金融機関名	広島銀行
支店名	本店営業部
科目	普通
口座番号	2222222
口座名義人	ｶｼﾏﾂ

**支払元口座選択画面へ**

「都度指定先登録完了」画面が表示されますので、**支払元口座選択画面へ**ボタンをクリックしてください。

〔※登録された口座情報は、次回のお取引より「資金移動先口座選択」画面の口座一覧に「登録区分」－「都度登録」として表示されます。〕

## (b) ファイル伝送マスタからの選択

総合振込もしくは給与振込のマスタとして登録された口座情報を、オンライン取引における口座選択に利用する方法です。

(※総合振込マスタの取扱方法については、P. 55へをご参照ください。)

ア. 「資金移動先口座選択」画面の、「総合振込／給与・賞与振込先口座から選択」より、**口座マスタ検索へ** ボタンをクリックします。

イ. 「口座マスタ検索条件入力」画面が表示されるので、つぎのとおり検索を行います。

※「検索グループ」および「検索コード」の使用は、あらかじめマスタ上に検索グループまたはコードが登録されている場合に限りです。

- ① 「受取人マスタ」(総合振込)、「従業員マスタ」(給与振込) を選択します。
- ② つぎのいずれかをプルダウンメニューより選択します。
  - ・「全検索」  
登録されたマスタ上の全データを呼び出します。
  - ・「コード」  
あらかじめコード1・2がマスタ上に登録されている場合、コード単位で検索・呼び出しを行います。
  - ・「検索用カナ名称」  
マスタ上に登録されたカナ氏名で検索・呼び出しを行います。
  - ・「検索グループ」  
あらかじめグループ登録されたデータ単位で呼び出します。

ウ. 「口座マスタ検索条件入力」画面で選択された検索条件に沿って、「資金移動先口座選択」画面が表示されますので、指定口座を選択し、**次へ** ボタンをクリックしてください。

トップ > 資金移動 > お取引 2023年06月13日 11時52分10秒

## 資金移動先口座選択

CIBMAH13

支払元口座選択 資金移動先口座選択 資金移動情報入力 資金移動確認 資金移動送信完了

資金移動先口座を選択して、「次へ」ボタンを押してください。

選択 必須	コード1 コード2	金融機関名	支店名	科目	口座番号	口座名義人	状態
<input checked="" type="radio"/>		伊予銀行	本店営業部	普通	5555555	伊予銀行	
<input type="radio"/>		伊予銀行	八幡浜支店	当座	8888888	伊予銀行	
<input type="radio"/>		百十四銀行	本店営業部	普通	9876543	伊予銀行	

戻る 次へ

エ.「資金移動情報入力」画面が表示されます。その後の作業はp.29「(a) 資金移動先口座が新規申込時に未登録の場合」の「ケ」～「サ」を参照ください。

### (c) 事前登録・都度指定口座からの選択

お申込み時にお届けいただいた「代表口座」「登録口座」(事前登録口座)や、「マスタ登録依頼書」にてお届けいただいた資金移動先口座および、サービスご利用開始後に登録された口座(都度指定口座)の中から資金移動先口座を選択する方法です。

ア.「資金移動先口座選択」画面から該当口座を選択し、**次へ**ボタンをクリックしてください。

トップ > 資金移動 > お取引 2023年06月13日 11時37分12秒

## 資金移動先口座選択

CIBMAH02

支払元口座選択 資金移動先口座選択 資金移動情報入力 資金移動確認 資金移動送信完了

資金移動先口座を選択します。

**登録済みの口座から選択**

資金移動先口座を選択して、「次へ」ボタンを押してください。  
登録されている口座を検索する場合は、「口座検索へ」ボタンを押してください。

口座情報をファイル出力(CSV形式)する場合は、「ファイル出力」ボタンを押してください。

表示順 指定なし

選択 必須	金融機関名	支店名	科目	口座番号	口座名義人	登録区分	状態
<input checked="" type="radio"/>	三井住友銀行	船場支店	普通	8888888	伊予銀行	都度指定	
<input type="radio"/>	イオン銀行	アクアマリン支店	普通	9999999	伊予銀行	都度指定	
<input type="radio"/>	伊予銀行	栗井支店	普通	9876543	伊予銀行	事前登録	

表示順 指定なし

戻る 次へ

**未登録の資金移動先口座を指定**

当行の資金移動先口座を指定する場合は、「当行口座の選択」ボタンを押してください。

他行の資金移動先口座を指定する場合は、「他行口座の検索」ボタンを押してください。

**総合振込先/給与・貸与振込先口座から選択**

ファイル伝送(総合振込・給与振込等)で利用する口座マスタから資金移動先口座を選択する場合は、「口座マスタ検索へ」ボタンを押してください。

戻る 次へ

イ.「資金移動情報入力」画面が表示されます。その後の作業はp.29「(a) 資金移動先口座が新規申込時に未登録の場合」の「ケ」～「サ」を参照ください。

## 【連続資金移動】

同一の支払元口座から、資金移動先口座を複数指定して、**最大10件**まで同時に取引を行う機能です。お取引の都度、1件ずつ支払元口座を選択したうえ、確認暗証番号を入力してデータ送信を繰り返す手間が省けます。

「連続資金移動」機能を使用する場合、つぎの手順で行ってください。

ア.「支払元口座選択」画面にて、「支払元口座」を選択した後、**連続資金移動**ボタンをクリックしてください。

トップ > 資金移動 > お取引 2023年10月31日 09時50分45秒 CIBMAH01

### 支払元口座選択

支払元口座を選択して、「次へ」ボタンを押してください。  
資金移動先口座を複数選択する場合は、「連続資金移動」ボタンを押してください。  
※利用権限のない支払元口座は表示されません。

表示順 指定なし ▼

選択 必須	お取引店	科目	口座番号	口座名義人	口座コメント
<input checked="" type="radio"/>	本店営業部	普通	5068539	イーゼンセンタースイツカイ	

表示順 指定なし ▼

次へ > 連続資金移動 >

該当をチェック

イ. 通常の「資金移動取引」の流れで資金移動情報の入力を行ってください。**追加**ボタンをクリックして、繰返し資金移動先口座を選択してください。入力が完了したら**入力完了**ボタンをクリックします。

トップ > 資金移動 > お取引 2023年10月31日 09時51分21秒 CIBMAJ02

### 資金移動先口座選択

支払元口座選択 資金移動先口座選択 資金移動情報入力 連続資金移動確認 連続資金移動完了

資金移動先口座を選択します。

**登録済みの口座から選択**

資金移動先口座を選択して、「次へ」ボタンを押してください。  
登録されている口座を検索する場合は、「口座検索へ」ボタンを押してください。

口座情報をファイル出力 (CSV形式) する場合は、「ファイル出力」ボタンを押してください。

表示順 指定なし ▼

選択 必須	金融機関名	支店名	科目	口座番号	口座名義人
<input type="radio"/>	三井住友銀行	船橋支店	普通	1235695	h)43f"y237a"
<input checked="" type="radio"/>	イオン銀行	アクアマリン支店	普通	1234567	h)43f"y237a"
<input type="radio"/>	伊予銀行	本店営業部	普通	1357900	7zt

表示順 指定なし ▼

次へ >

**未登録の資金移動先口座を指定**

当行の資金移動先口座を指定する場合は、「当行口座の選択」ボタンを押してください。  
他行の資金移動先口座を指定する場合は、「他行口座の検索」ボタンを押してください。

**総合振込先／給与・賞与振込先口座から選択**

ファイル伝送 (総合振込・給与振込等) で利用する口座から資金移動先口座を選択する場合は、「口座マスタ検索へ」ボタンを押してください。

2023年10月31日 09時52分17秒 CIBMAJ08

### 資金移動情報入力

支払元口座選択 資金移動先口座選択 資金移動情報入力 連続資金移動確認 連続資金移動完了

支払金額・資金移動手数料を入力して、「入力完了」ボタンを押してください。  
引き続き資金移動先を追加する場合は、「追加」ボタンを押してください。

**支払元口座**

お取引店 本店営業部  
科目 普通  
口座番号 5068539  
口座名義人 イーゼンセンタースイツカイ

**資金移動先口座**

金融機関名 イオン銀行  
支店名 アクアマリン支店  
科目 普通  
口座番号 1234567  
口座名義人 h)43f"y237a"  
種別 都庁指定

**資金移動情報の入力**

支払金額 10,000 円 半角数字  
資金移動手数料 @ 当方負担 \* 先方負担  
資金移動予定日 2023年10月31日  
依頼人名 イーゼンセンタースイツカイ 半角48文字以内  
依頼人名は変更することができます。  
コメント欄 半角15文字 (半角30文字) 以内

**1 ご注意事項**

ご依頼日当日の出金となります (振込先金融機関もしくは振込先口座によりましては当日入金とならない場合がありますのでご了承ください)。  
振込先口座の名義人以外に依頼名で振込を行う場合にご入力ください (半角カナ/英数字)。  
内容が振込先金融機関の口座情報に一致する必要があります。  
コメント欄には、お取引内容に関するメモ情報をご入力いただくとお取引履歴照会にて参照いただけます。

入力完了 > 追加 >

続けて、振込先の金額入力をする場合は**追加**ボタンをクリックします。  
入力を終了 (完了) する場合は**入力完了**ボタンをクリックします。

ウ、「連続資金移動確認」画面に表示された振込先口座のうち1つの口座について、「ワンタイムパスワード」の入力が求められます。

「ワンタイムパスワード」欄に入力した後、「**認証**」ボタンをクリックして、「認証完了」になったことを確認してください。

トップ > 資金移動 > お取引 2023年10月31日 09時53分59秒 CIBMAJ09

## 連続資金移動確認

支払元口座選択 > 資金移動先口座選択 > 資金移動情報入力 > **連続資金移動確認** > 連続資金移動完了

お取引の内容をご確認ください。  
カード型ハードトークンに入金先の口座番号を入力してください。  
表示されたカード型ハードトークンのワンタイムパスワードを入力して、「認証」ボタンを押してください。  
よろしければ利用者確認暗証番号を入力して、「送信」ボタンを押してください。  
ブラウザの「戻る」は押さないでください。入力中の連続資金移動取引の情報が全て無効になります。

⚠ 下記内容にて振込を行います。振込内容を再度ご確認ください。

### 資金移動データ情報

利用者名	利用者 0 1
------	---------

### 支払元口座

お取引店	本店営業部
科目	普通
口座番号	5068539
口座名義人	イビターセンターサイン

### 資金移動先口座

引き続き資金移動先を追加する場合は、「追加」ボタンを押してください。  
資金移動先口座を削除する場合は、削除する口座を選択し「削除」ボタンを押してください。

① **追加** ② **削除**

削除	判定結果	依頼人名	入金先口座	取引種別 資金移動予定日	取引金額	ワンタイムパスワード
<input checked="" type="checkbox"/>	⚠ 下記内容にて振込を行います。振込内容を再度ご確認ください。		イオン銀行 アクアマリン支店 普通 1234567 ｶﾞｲﾃﾞﾝｼﾝｸﾞ	振込 都度指定 2023年10月31日	支払金額 10,000円 先方負担 330円 振込金額 9,670円 手数料 330円	..... <b>認証</b>
<input type="checkbox"/>	⚠ 下記内容にて振込を行います。振込内容を再度ご確認ください。		三井住友銀行 船橋支店 普通 1235695 ｶﾞｲﾃﾞﾝｼﾝｸﾞ	振込 都度指定 2023年10月31日	支払金額 10,000円 振込金額 10,000円 手数料 330円	

ワンタイムパスワード入力欄は、その時に指定した振込先のうち、1先のみランダムで表示されます。

ハードトークンの「③」を押し、ワンタイムパスワード欄が表示された振込先の口座番号7桁を入力後「OK」を押すと表示される8桁の数字を「ワンタイムパスワード」欄に入力してください。

**ワンタイムパスワード**  
.....  
**認証**

**認証完了**

①引き続き資金移動先を追加する場合  
**追加**ボタンをクリックして、引き続き資金移動先を入力してください。  
(最大10件まで入力可能です。)

②入力した資金移動先を削除する場合  
該当口座の「削除」欄にチェックマーク「☒」をつけたうえで、**削除**ボタンをクリックしてください。

※ワンタイムパスワード認証後に**追加**、**削除**を行った場合は、再度認証が必要です。

《「振込先口座名義照会」で口座名義が照会できなかった場合》

「振込先口座名義照会」ができた振込については「口座名義人」欄に振込先口座名義が自動表示されますが、照会出来なかった振込の「口座名義人」欄は空白（何も表示されません）となりますので、入力してください。  
**入力完了**ボタンをクリックすると「連続資金移動確認」画面に遷移します。

削除	判定結果	依頼人名	入金先口座	取引種別 資金移動予定日	取引金額
<input type="checkbox"/>	お取引可能です。	ｲﾝﾀｰﾈｯﾄﾎﾞﾏﾝｸﾞ001	あいうえお銀行 本店 当座 9999999	振込 郵便指定 2019年10月01日	支払金額 500,000円 先方負担 0円
			<div style="border: 1px solid red; padding: 2px;">                     口座名義人の入力をお願いします。                 </div>		

「口座名義人」欄には何も表示されません。振込先口座名義を入力してください。

**合計**

資金移動金額合計	500,000円	件数	1件
手数料合計	0円		
資金移動金額合計 + 手数料合計	500,000円		

キャンセル

**入力完了**

エ. 内容に誤りがなければ、「利用者確認暗証番号」を入力し、**送信**ボタンをクリックします。

**合計**

資金移動金額	19,670円	処理件数	2件
資金移動手数料	660円		
支払金額合計	20,330円		

利用者確認暗証番号の認証が必要です。間違えないように入力してください。  
 資金移動先の口座番号をトークンに入力して、ワンタイムパスワードを生成してください。  
 誤ったワンタイムパスワードを繰り返し入力すると、取引を行うことができません。  
 取引中止となった場合は、管理者の方にロック解除を依頼してください。

利用者確認暗証番号

必須

[ ]

半角英数4～9桁

ソフトウェアキーボード



**3** を押して、資金移動先の口座番号7桁\*を入力し、OK を押してください。  
ワンタイムパスワードが生成されます。

※口座番号が7桁に満たない場合は、先頭に0を入力してください。

**1 ご注意事項**

取引日および手数料は送信時に変更される可能性があります。

キャンセル

**送信** >

ブラウザの「戻る」はクリックしないでください。（入力いただいた取引の情報が全て無効になります。）



オ、「連続資金移動完了」画面が表示されますので、「判定結果」欄の取引結果を確認後、「支払元口座選択画面」ボタンをクリックしてください。

トップ > 資金移動 > お取引 2023年10月31日 09時58分59秒

## 連続資金移動完了

支払元口座選択 資金移動先口座選択 資金移動情報入力 連続資金移動確認

お取引が完了しました。  
支払元口座選択画面に戻る場合は、「支払元口座選択画面へ」ボタンを押してください。

資金移動データ情報

利用者名 利用者 0 1

：

：

### 資金移動先口座

判定結果	受付状況	依頼人名	入金先口座	取引種別 資金移動予定日	取引金額
正常 資金移動取引が完了しました。	23A310RQAHB5R2 2023年10月31日 09時58分58秒 正常終了		イオン銀行 アクアマリン支店 普通 1234567 a)イ3*ム3カ	振込 都度指定 2023年10月31日	支払金額 10,000円 先方負担 330円 振込金額 10,330円
正常 資金移動取引が完了しました。	23A310RQB8B5R2 2023年10月31日 09時58分58秒 正常終了		三井住友銀行 船橋支店 普通 1235695 a)イ3*ム3カ	振込 都度指定 2023年10月31日	10,000円

合計

資金移動金額合計	19,670円	正常処理件数
手数料合計	660円	
資金移動金額合計 +手数料合計	20,330円	

インボイス情報（適格請求書記載要件）は、取引履歴照会よりご確認ください。  
電子データ（PDF）保存は、取引履歴照会より取得・保存してください。

都度指定先口座登録

都度指定の資金移動先口座を登録する場合は、「都度指定先口座登録」ボタンを押してください。

① ご注意ください  
お取引が完了しました。「結果」欄により取引結果のご確認をしてください。

支払元口座選択画面へ

都度指定先口座登録

画面印刷

### 「判定結果」欄

「正常」表示：正常に終了した場合  
「エラー」表示：エラーが発生した場合

### 《！ご注意！》

※それぞれのお取引が当日扱いとなるか翌営業日扱いとなるかは、「資金移動予定日」欄をご確認ください。

「資金移動」－「取引履歴の照会」よりご確認ください。

①そのままお取引を終了する場合は、「支払元口座選択画面」ボタンをクリックしてください。「支払元口座選択」画面にもどります。

②今回入力した「資金移動先口座」の情報を登録しておく場合は、「都度指定先口座登録」ボタンをクリックしてください。

「都度指定先口座情報登録確認」画面が表示されます。

登録する口座の「登録」欄にチェックを入れ、「登録」ボタンをクリックしてください。（複数口座の同時選択も可能です。）

トップ > 資金移動 > お取引 2019年10月01日 10時31分53秒 CIBMAJ16

## 都度指定先口座情報登録確認

登録する口座を選択して、「登録」ボタンを押してください。  
すでに登録されている口座は上書きされます。

上書きによって口座名義人が変更される場合は、口座名義人（漢字）が削除されます。

登録	金融機関名	支店名	科目	口座番号	口座名義人名	詳細
<input checked="" type="checkbox"/>	あいうえお銀行	本店営業部	当座	9999999	イター-初トホカ>001	都度指定先口座として新規登録します。（A J 8 1 7 6）

キャンセル

登録

トップ > 資金移動 > お取引 2019年10月01日 10時32分05秒 CIBMAJ17

## 都度指定先口座登録完了

都度指定先口座の登録が完了しました。

登録結果	金融機関名	支店名	科目	口座番号	口座名義人名
正常 都度指定先口座として登録しました。（A J 8 1 8 6）	あいうえお銀行	本店営業部	当座	9999999	イター-初トホカ>001

支払元口座選択画面へ

登録された口座情報は、次回のお取引より「資金移動先口座選択」画面の口座一覧に「登録区分」－「都度登録」として表示されます。

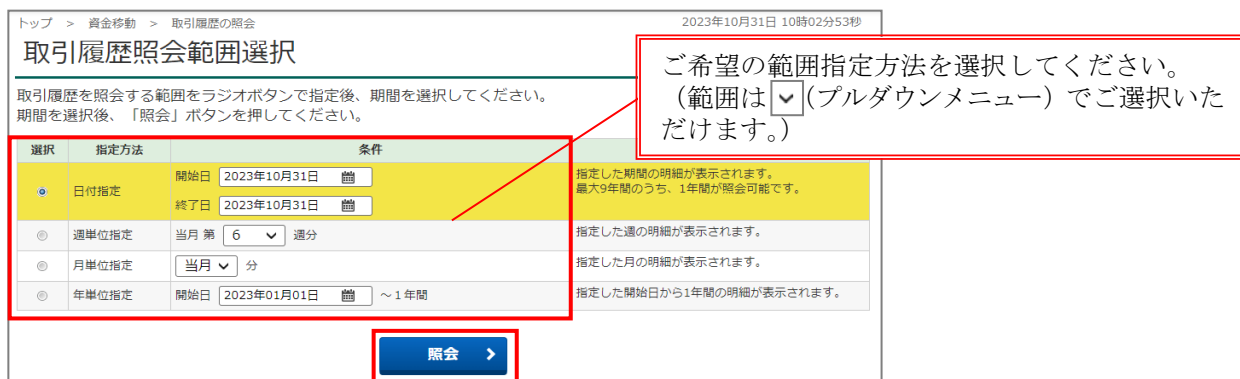
## D. 取引履歴照会

資金移動取引の履歴を一覧表示する機能です。

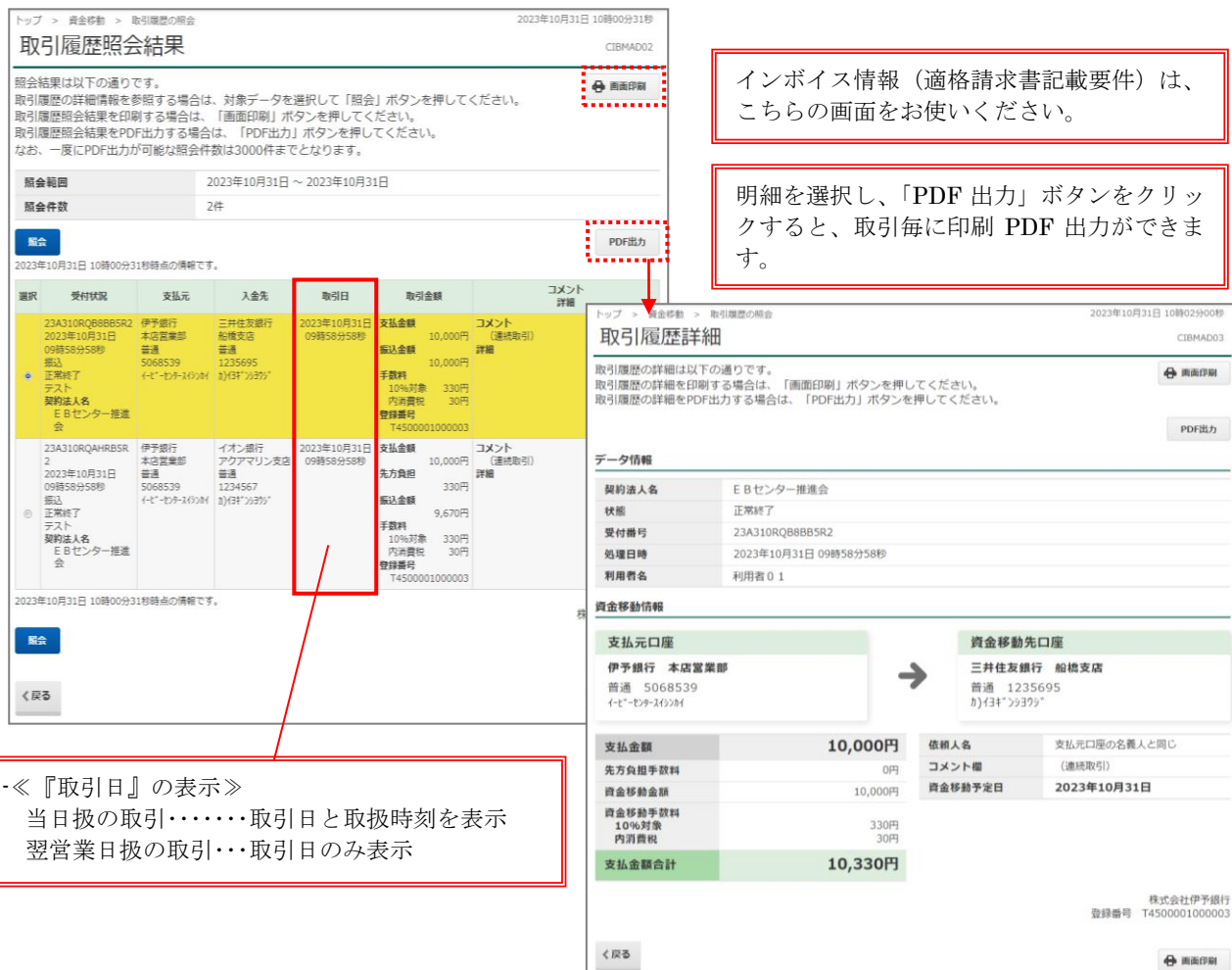
ア. メインメニュー「資金移動」→「取引履歴の照会」を選択してください。



イ. 「取引履歴照会範囲選択」画面が表示されますので、ご希望の範囲指定方法を選択し、**照会**ボタンをクリックしてください。



ウ. 「取引履歴照会結果」画面が表示されます。画面印刷される場合は、**画面印刷**ボタンをクリックしてください。

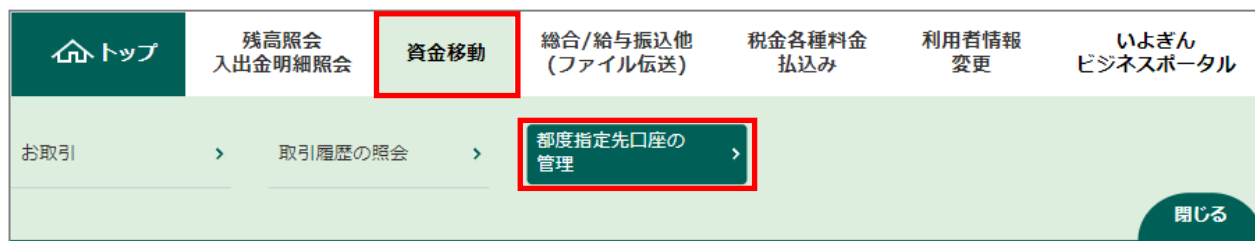


・<<『取引日』の表示>>  
当日扱の取引……取引日と取扱時刻を表示  
翌営業日扱の取引……取引日のみ表示

## E. 都度指定先口座の管理

資金移動先の口座情報を新規登録・修正・削除する機能です。  
新しい振込先が発生した場合や、登録済み口座の金融機関／支店の名称や口座番号の変更が発生した場合、ご不要になった振込先が発生した場合などに、本機能をご利用ください。

ア. メインメニュー「資金移動」→「都度指定先口座の管理」を選択してください。



イ. 「都度指定先口座情報一覧」画面が表示されますので、登録する場合は「新規登録」ボタンをクリックし、追加する口座情報を入力します。

口座情報を削除する場合は、一覧の中から該当口座「削除」欄にチェックマーク「レ」をつけて選択し、「削除」ボタンをクリックしてください。「都度指定先口座情報削除完了」画面が表示されます。  
登録している口座情報をファイルとして出力したい場合は、「ファイル出力」ボタンをクリックしてください。CSV形式で一覧が出力できます。

トップ > 資金移動 > 都度指定先口座の管理

2023年06月13日 12時04分40秒

### 都度指定先口座情報一覧

CIBMAG01

都度指定先口座の登録／修正／削除をします。

**都度指定先口座の新規登録**

新たに口座を登録する場合は、「新規登録」ボタンを押してください。

**登録済みの都度指定先口座の修正／削除**

**都度指定先口座一覧**

口座情報を修正する場合は、変更する口座の「修正」ボタンを押してください。  
口座を削除する場合は、削除する口座を選択して、「削除」ボタンを押してください。複数の口座を同時に削除することができます。  
口座情報をファイル出力（CSV形式）する場合は、「ファイル出力」ボタンを押してください。

**削除** **ファイル出力**

表示順 指定なし

削除	修正	金融機関名	支店名	科目	口座番号	口座名義人	状態
<input type="checkbox"/>	<b>修正</b>	三井住友銀行	船場支店	普通	8888888	カバキツツツツ	
<input type="checkbox"/>	<b>修正</b>	イオン銀行	アクアマリン支店	普通	9999999	テスト	
<input type="checkbox"/>	<b>修正</b>	伊予銀行	栗井支店	普通	9876543	カバキツツツツ	

表示順 指定なし

**削除** **ファイル出力**

「都度指定先口座作成」画面が表示されますので、口座情報を入力し、「次へ」ボタンをクリックします。

トップ > 資金移動 > 都度指定先口座の管理

2023年06月13日 12時04分40秒

### 都度指定先口座作成

CIBMAG02

作成する口座の情報を入力して、「次へ」ボタンを押してください。

金融機関名  検索 ※「検索」ボタンを押して、金融機関を選択してください。

支店名  検索 ※「検索」ボタンを押して、支店を選択してください。

科目  普通

口座番号  ※半角数字7桁以内

口座名義人  ※半角英数字10桁以内

**次へ**

「都度指定先口座情報一覧」画面が表示されるので登録内容を確認してください。

トップ > 資金移動 > 都度指定先口座の管理

### 都度指定先口座情報削除完了

都度指定先口座の削除が完了しました。  
「都度指定先一覧画面へ」ボタンを押すと都度指定先口座情報一覧へ遷移します。

金融機関名	支店名	科目	口座番号
伊予銀行	栗井支店	普通	9876543

**都度指定先一覧画面へ**

N13	A	B	C	D	E	F	G	H	I	J	K	L
1		2.02E+13	CIBMAG01	指定なし								
2	金融機関コード	金融機関名	金融機関漢字名	支店コード	支店名	支店漢字名	科目コード	科目	口座番号	口座名義人	口座名義人漢字名	登録区分
3	9	ミライストモ	三井住友銀行	122	船場	船場支店	1	普通	8888888	カバキツツツツ		都度指定
4	40	イオン	イオン銀行	3	アクアマリン	アクアマリン支店	1	普通	9999999	テスト		都度指定
5	174	伊予	伊予銀行	157	栗井	栗井支店	1	普通	9876543	カバキツツツツ		都度指定
6												
7												
8												

- ウ. 登録口座の情報を一部修正する場合は、一覧の中から該当口座の「修正」ボタンをクリックしてください。  
「都度指定先口座情報修正」画面が表示されますので、修正情報を入力の上「次へ」ボタンをクリックしてください。

トップ > 資金移動 > 都度指定先口座の管理 2023年06月13日 12時05分12秒 CIBMAG01

## 都度指定先口座情報一覧

都度指定先口座の登録／修正／削除をします。

**都度指定先口座の新規登録**

新たに口座を登録する場合は、「新規登録」ボタンを押してください。

**登録済みの都度指定先口座の修正／削除**

**都度指定先口座一覧**

口座情報を修正する場合は、変更する口座の「修正」ボタンを押してください。  
口座を削除する場合は、削除する口座を選択して、「削除」ボタンを押してください。複数の口座を同時に削除することができます。  
口座情報をファイル出力（CSV形式）する場合は、「ファイル出力」ボタンを押してください。

表示順

削除	修正	金融機関名	支店名	科目	口座番号	口座名義人	状態
<input type="checkbox"/>	<input type="button" value="修正"/>	三井住友銀行	船場支店	普通	8888888	カバサノヨシタ	
<input type="checkbox"/>	<input type="button" value="修正"/>	イオン銀行	アクアマリン支店	普通	9999999	テスト	

表示順

修正する口座のボタンをクリックしてください。



トップ > 資金移動 > 都度指定先口座の管理 2023年06月13日 12時06分10秒 CIBMAG03

## 都度指定先口座情報修正

修正情報を入力して、「次へ」ボタンを押してください。

金融機関名	必須	イオン銀行	<input type="button" value="Q 検索"/>	※金融機関名を修正する場合
支店名	必須	アクアマリン支店	<input type="button" value="Q 検索"/>	※支店名を修正する場合は、
科目	必須	普通	<input type="button" value="v"/>	
口座番号	必須	9999999		半角数字7桁以内
口座名義人	必須	テスト		半角48文字以内

金融機関名または支店名を修正する場合、「検索」ボタンをクリックすると、それぞれ「資金移動先金融機関検索」、「資金移動先支店検索」機能にリンクし、カナ50音順での検索・選択ができます。

- エ. 「都度指定先口座情報一覧」画面が表示されますので登録内容を確認してください。